

دليل الاستفادة من برنامج حافز للمنشآت المشمولة بالبرنامج

❖ الهدف من هذا الدليل:

توضيح آلية الاستفادة من برنامج حافز الخاص بوزارة الاقتصاد الرقمي والريادة للمنشآت المشمولة بالبرنامج، وبرنامج حافز هو مشروع أطلقته الحكومة/ وزارة الاقتصاد الرقمي والريادة ووزارة الصحة، ويهدف البرنامج إلى دعم تشغيل الشباب الأردنيين المختصين بتكنولوجيا المعلومات في كافة الشركات العاملة في المملكة، وفيما يتعلق بوزارة الصحة يهدف البرنامج إلى تشغيل مدخلي بيانات وموظفي ارشاد واتصال في وزارة الصحة، ولك وفقاً للشروط والأسس التي تعتمدها كل وزارة.

❖ الاستفادة من من برنامج حافز:

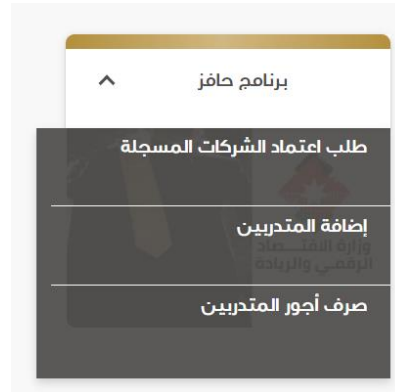
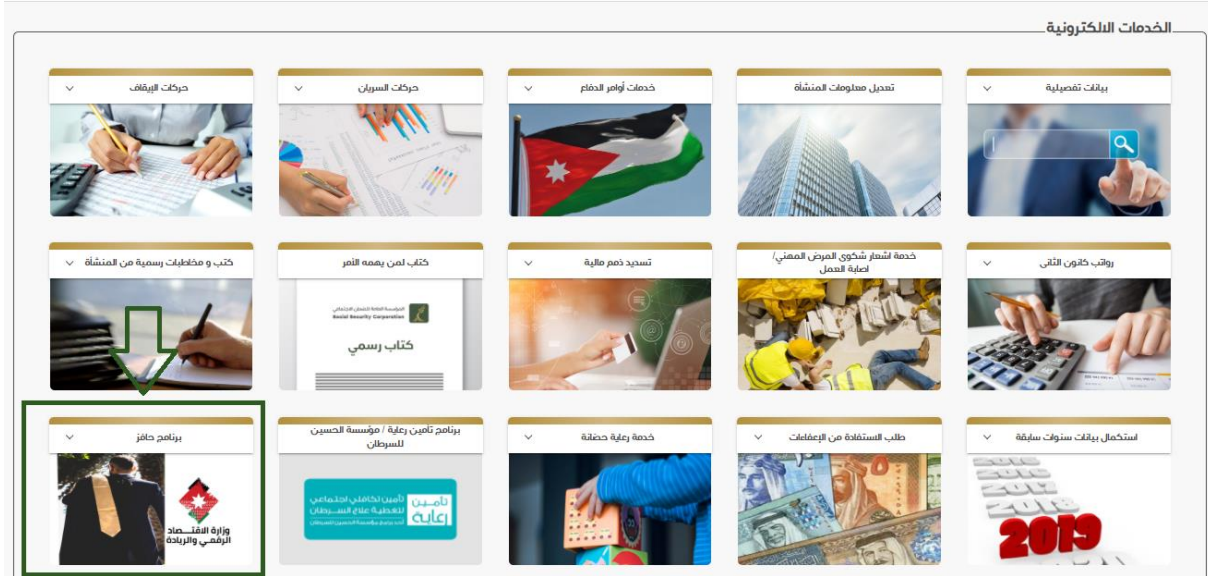
1- الدخول لموقع المؤسسة الإلكتروني (www.ssc.gov.jo)، والدخول إلى الخدمات الإلكترونية، أو الدخول مباشرة عبر الرابط التالي: <https://eservices.ssc.gov.jo/external/login>



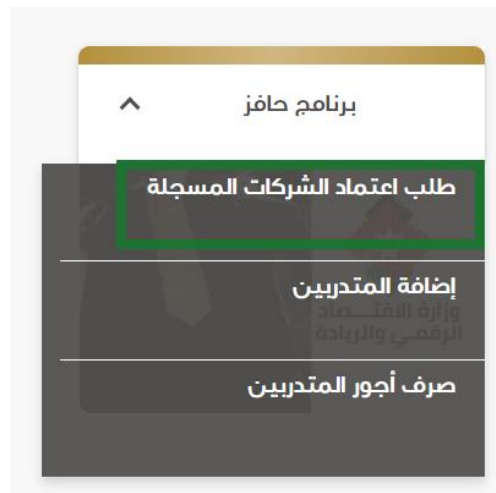
2- إدخال رقم تأمين المنشأة (رقم ضمان المنشأة) وكلمة السر والضغط على زر دخول كما هو مبين في الصورة أدناه.



3- من شاشة الخدمات الإلكترونية الذهاب إلى خدمة برنامج حافز ، وتتضمن طلب اعتماد الشركات المسجلة، وإضافة المتدربين وصرف أجور المتدربين، وذلك كما يظهر في الصورتين أدناه:



4- بعد ذلك اختيار خدمة (طلب اعتماد الشركات المسجلة)، وذلك بالضغط عليها.



5- بعد ذلك يظهر لك كافة بيانات المنشأة، وعليك تحديد طلب الاعتماد للجهة المعنية، كما يظهر لك في الصورة ادناه.

اليوم 6 كانون الأول 2021

9:11 ص

طلب اعتماد الشركات المسجلة

2

الرقم الوطني للمنشأة	01 2
اسم المنشأة	شركة أ
تاريخ تسجيل المنشأة بالضممان	01/10/2004
حالة المنشأة	فعال
الرقم الوطني لضابط الارتباط	02 96
اسم ضابط الارتباط	ب
عدد العاملين العاملين بالمنشأة	0

طلب الاعتماد لجهة

وزارة الصحة

وزارة الاقتصاد الرقمي والريادة

1

رقم المنشأة	17 00
حالة المنشأة	فعال
الرقم الوطني لضابط الارتباط	02 96
اسم ضابط الارتباط	ب
عدد العاملين العاملين بالمنشأة	0

تحميل شهادة سجل تجاري *

التالي

6- بعد تحديد الجهة المطلوبة وعلى سبيل المثال اختيار وزارة الاقتصاد الرقمي والريادة، سوف يظهر لك خيار تحديد نوع طلب اعتماد المنشأة، كما يظهر في الصورة أدناه.

6 كانون الأول 2021

البثنيين

9:21 ص

طلب اعتماد الشركات المسجلة

2

1

<p>رقم المنشأة</p> <p>174 00</p>	<p>اسم المنشأة</p> <p>شركة</p>	<p>الرقم الوطني للمنشأة</p> <p>2 01</p>
<p>حالة المنشأة</p> <p>فعال</p>	<p>تاريخ تسجيل المنشأة بالاضمان</p> <p>01/10/2004</p>	<p>عنوان المنشأة</p> <p>عمان تا</p>
<p>الرقم الوطني لخطاب الترابط</p> <p>9 318</p>	<p>اسم خطابط الترابط</p> <p>ا</p>	<p>رقم هاتف خطابط الترابط</p> <p>9 32</p>
<p>رقم هاتف المنشأة</p> <p>7 7</p>	<p>عدد الحاملين الفعاليين بالمنشأة</p> <p>0</p>	<p>طلب الاعتماد لجهة</p> <p>وزارة الاقتصاد الرقمي والريادة</p>

نوم طلب اعتماد المنشأة

طلب اعتماد منشأة في برنامج دعم رواتب الخريجين تابع لوزارة الاقتصاد الرقمي

تحميل شهادة سجل تجاري *

التالي

7- عليك تحديد نوع طلب اعتماد المنشأة، إما اختيار طلب اعتماد منشأة في برنامج دعم رواتب الخريجين تابع لوزارة الاقتصاد الرقمي أو طلب اعتماد منشأة في برنامج دعم رواتب الخريجين تابع لوزارة الاقتصاد الرقمي للنظر فيه من قبل المعنيين في وزارة الاقتصاد الرقمي، وذلك كما يظهر في الصورة أدناه.

11:20 ص | الإثنين، ٥ كانون الأول 2021

طلب اعتماد الشركات المسجلة

2

الرقم الوطني للمنشأة	01
عنوان المنشأة	عمان تا
رقم هاتف ضابط الارتباط	9٤ ١2
طلب الاعتماد لجهة	وزارة الاقتصاد الرقمي والريادة

1

رقم المنشأة	17 ١0
حالة المنشأة	فعال
الرقم الوطني لضابط الارتباط	9١ 18
رقم هاتف المنشأة	7 17

اسم المنشأة
شركة

تاريخ تسجيل المنشأة بالضمان
01/10/2004

اسم ضابط الارتباط
أ. ب. ج.

عدد العاملين الفعليين بالمنشأة
0

نوع طلب اعتماد المنشأة

طلب اعتماد منشأة في برنامج دعم رواتب الخريجين تابع لوزارة الاقتصاد الرقمي

طلب اعتماد منشأة في برنامج دعم رواتب الخريجين تابع لوزارة الاقتصاد الرقمي

طلب اعتماد منشأة لتنفيذ برنامج مشاريع...

تحميل شهادة سجل تجاري

التالي

8- بعد تحديد نوع طلب اعتماد المنشأة، عليك تحميل شهادة السجل التجاري والضغط زر التالي.

9:33 ص | الإثنين، 6 كانون الأول 2021

طلب اعتماد الشركات المسجلة

2

الرقم الوطني للمنشأة	01 2١
عنوان المنشأة	عمان
رقم هاتف ضابط الارتباط	9٤ 2
طلب الاعتماد لجهة	وزارة الاقتصاد الرقمي والريادة

1

رقم المنشأة	1١ 00
حالة المنشأة	فعال
الرقم الوطني لضابط الارتباط	9٤ 18
رقم هاتف المنشأة	7١ 17

اسم المنشأة
شركة

تاريخ تسجيل المنشأة بالضمان
01/10/2004

اسم ضابط الارتباط
أ. ب. ج.

عدد العاملين الفعليين بالمنشأة
0

نوع طلب اعتماد المنشأة

طلب اعتماد منشأة في برنامج دعم رواتب الخريجين تابع لوزارة الاقتصاد الرقمي

طلب اعتماد منشأة في برنامج دعم رواتب الخريجين تابع لوزارة الاقتصاد الرقمي

طلب اعتماد منشأة لتنفيذ برنامج مشاريع...

تحميل شهادة سجل تجاري * عرض

التالي

9- بعد الضغط على زر التالي سوف تظهر لك شروط وأحكام البرنامج وعليك الاطلاع عليها والضغط داخل المربع للموافقة على الشروط والأحكام، ومن ثم الضغط على زر (إرسال الطلب)، كما يظهر في الصورة أدناه.

طلب اعتماد الشركات المسجلة

طلب اعتماد منشأة في برنامج دعم رواتب الخريجين التابعة لوزارة الاقتصاد الرقمي:
شروط وأحكام البرنامج:

- 1- ألتزم بتوفير فرص العمل المؤقتة للخريجين ممن تنطبق عليهم شروط الالتحاق بالبرنامج التالية:
أ. أن يكون حاصلًا على المؤهل العلمي: حاصل على شهادة جامعية أو دبلوم كلية مجتمع.
ب. أن لا يكون قد مضى على تاريخ التخرج أكثر من ثلاث سنوات.
ت. أن يكون الخريج غير مشترك في مؤسسة الضمان الاجتماعي لأكثر من ثلاث أشهر متتالية.
- 2- ألتزم بتزويد كامل بيانات الخريجين الملتحقين وأرقام هوياتهم على نافذة البرنامج لدى المؤسسة العامة للضمان الاجتماعي.
- 3- ألتزم بتدريب الخريجين الملتحقين ضمن البرنامج بمهام تتناسب مع تطوير القطاع الرقمي والريادة.
- 4- ألتزم بتوفير عقد مع الملتحق بالمبادرة، على أن يتوافق مع قانون العمل الأردني. ويتحمل البرنامج (50%) من الأجر الشهري للخريج ويحدد أعلى لمساهمة الوزارة (200) دينار أردني / خريج / شهر.
- 5- مثال: إذا كان الراتب الشهري للخريج (300) دينار أردني لكل شهر، فإن قيمة مساهمة البرنامج (150) دينار أردني لكل خريج شهرياً.
- 6- مدة الدعم لكل متدرب في البرنامج لا تتجاوز (6) أشهر.
- 7- يسمح للشركات من تسجيل الخريجين بالبرنامج في الفترة من تاريخ (10-1) من كل شهر وسيتم احتساب الأجر الشهري من تاريخ بدء التدريب ويحدد أعلى لمساهمة الوزارة (200) دينار أردني / خريج / شهر.
- 8- بدل الاشتراكات الشهرية المترتبة على الخريجين المشمولين في البرنامج تكون بنسبة 5.25% وتشمل إصابات العمل و الأمانات والتعطل والعجز والوفاء.
- 9- يتحمل البرنامج بدل اشتراكات الخريجين كاملة في مظلة المؤسسة العامة للضمان الاجتماعي ونسبة 5.25% عن إجمالي الراتب ويحدد أعلى (400) دينار / خريج / شهر. وفي حال وجود فرق بدل اشتراكات شهرية سيتحملها صاحب العمل.
- 10- مثال: إذا كان الراتب الشهري للخريج (500) دينار أردني لكل شهر، فإن البرنامج يتحمل بدل اشتراكات الضمان الاجتماعي عن راتب (400) دينار لكل خريج شهرياً. ويتحمل صاحب العمل الفرق في الاشتراكات عن (100) دينار أردني.

في حال وجود أي استفسارات يرجى التواصل مع وزارة الاقتصاد الرقمي والريادة / إدارة الاستثمار والريادة 065805600-065805700

☐ أوافق على الشروط والأحكام

السابق

إرسال الطلب

ملاحظة هامة: بعد إرسال الطلب يوجد شاشة للموافقة على اعتماد الشركات وشاشة للموافقة على الصرف من قبل الوزارة المعنية.

10- بعد إرسال الطلب وفي حال الاعتماد يمكن للمنشأة إضافة العاملين لديها المستوفين لشروط الاستفادة من هذا البرنامج حيث يصل ضابط ارتباط المنشأة رسالة على هاتفه للدخول إلى شاشة الخدمات الإلكترونية للمنشأة مرة أخرى والذهاب إلى خدمة (برنامج حافز) واختيار خدمة (إضافة المتدربين).

برنامج حافز

طلب اعتماد الشركات المسجلة

إضافة المتدربين

سرف أجور المتدربين

11- بعد الضغط على خدمة إضافة المتدربين عليك الضغط على زر (إضافة).

إضافة المتدربين

يوم طلب اعتماد المنشأة الكل

إضافة

الرقم الوطني / الشخصي	الاسم	تاريخ التخرج	تاريخ آخر شمول	اسم منشأة التدريب	المؤهل العلمي	مكان الطلب	تاريخ بدء التدريب	تاريخ بدء التدريب الممتد	سبب الرضا	التفاصيل
8 9 10	ب	24/02/2014	31/09/2021	ت	بكالوريوس	مستند	01/10/2021	31/10/2021	التفاصيل	التفاصيل
7 9 10	د	12/09/2021		ت	بكالوريوس	مستند	04/10/2021	04/10/2021	التفاصيل	التفاصيل
6 9 10	ع	20/08/2015	31/03/2021	ت	بكالوريوس	مستند	05/10/2021	05/10/2021	التفاصيل	التفاصيل
7 9 10	م	23/06/2010	30/09/2018	ت	بكالوريوس	مستند	17/10/2021	17/10/2021	التفاصيل	التفاصيل
5 9 10	هـ	01/07/2021	31/08/2017	ت	بكالوريوس	مستند	17/10/2021	17/10/2021	التفاصيل	التفاصيل

12- تعبئة بيانات المتدرب، كما يظهر لك في الصورة ادناه، ثم الضغط على زر حفظ.

بيانات المتدرب

الرقم الوطني / الشخصي

رقم البطاقة الشخصية

رقم المواصل

اسم آخر منشأة

التخصص

تاريخ التخرج

راتب المتدرب

اللون التمييز له المتدرب

نسخة عن شهادة المؤهل العلمي *

الحالة

المعدل

اسم منشأة التدريب

طلب الاعتماد لجهة

تاريخ بدء التدريب

نوع طلب اعتماد المنشأة

حفظ

الغاء

13- بعد حفظ بيانات المتدرب أو المتدربين وحفظهم يتعين عليك الذهاب إلى شاشة خدمات المنشأة واختيار خدمة (برنامج حافز) واختيار خدمة (صرف أجور المتدربين) وذلك بالضغط عليها كما هو ظاهر الصورة ادناه.

برنامج حافز

طلب اعتماد الشركات المسجلة

إضافة المتدربين

صرف أجور المتدربين

14- بعد الضغط على خدمة (صرف أجور المتدربين)، عليك تحديد الشهر المراد تقديم الطلب عنه.

صرف أجور المتدربين

فيما يلي قائمة بالموظفين المستحقين لبرنامج حافز

اختر الشهر

طلب حافز عن شهر 10

طلب حافز عن شهر 11

نوع طلب اعتماد المنشأة

طلب اعتماد منشأة لتنفيذ "برنامج مشاريع التحول الرقمي" في وزارة الاقتصاد الرقمي

الرقم الوطني	رقم التأمين/الضمان	الاسم	الدرجة المعتمد	مبلغ تحمل المنشأة من الأجر	مبلغ تحمل الصندوق من الأجر	نسبة تحمل المنشأة من الاشتراك	نسبة تحمل الصندوق من الاشتراك	حالة الطلب	نوع طلب الاعتماد	عدد أيام الدوام	عدد أيام شهر
31	1	لا يجوز أن يكون مبلغ تحمل المنشأة من الأجر أقل من 5	0	0	0	0	0	0	0	0	0
31	28	تقديم بطلب	0	0	360	0	400	0	0	0	0
31	27	تقديم بطلب	0	0	346.667	0	400	0	0	0	0
31	15	لا يستحق الصرف بسبب عونه لعمل مشمول	0	0	186.667	0	400	0	0	0	0
31	15	تقديم بطلب	0	0	186.667	0	400	0	0	0	0

عدد السجلات بالصفحة: 5

عدد السجلات بالصفحة: 5

تنزيل إكسل

15- بعد تحديد الشهر المراد تقديم الطلب عنه، يظهر لك قائمة بالموظفين المستحقين لبرنامج حافز عن ذلك الشهر، وعليك الضغط داخل المربع بجانب الرقم الوطني، ثم الضغط على زر إرسال.

صرف أجور المتدربين

فيما يلي قائمة بالموظفين المستحقين لبرنامج حافز

اختر الشهر

طلب حافز عن شهر 10

نوع طلب اعتماد المنشأة

طلب اعتماد منشأة لتنفيذ "برنامج مشاريع التحول الرقمي" في وزارة الاقتصاد الرقمي

الرقم الوطني	رقم التأمين/الضمان	الاسم	الدرجة المعتمد	مبلغ تحمل المنشأة من الأجر	مبلغ تحمل الصندوق من الأجر	نسبة تحمل المنشأة من الاشتراك	نسبة تحمل الصندوق من الاشتراك	حالة الطلب	نوع طلب الاعتماد	عدد أيام الدوام	عدد أيام شهر
31	1	لا يجوز أن يكون مبلغ تحمل المنشأة من الأجر أقل من 5	0	0	0	0	0	0	0	0	0
31	28	تقديم بطلب	0	0	360	0	400	0	0	0	0
31	27	تقديم بطلب	0	0	346.667	0	400	0	0	0	0
31	15	لا يستحق الصرف بسبب عونه لعمل مشمول	0	0	186.667	0	400	0	0	0	0
31	15	تقديم بطلب	0	0	186.667	0	400	0	0	0	0

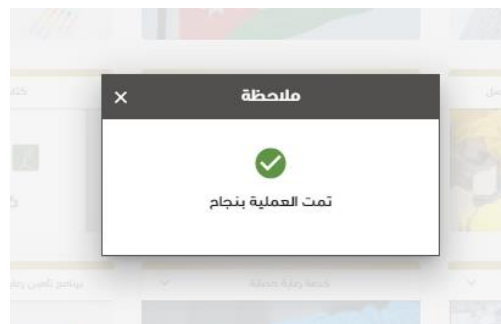
عدد السجلات بالصفحة: 5

عدد السجلات بالصفحة: 5

تنزيل إكسل

إرسال

16- بعد الضغط زر إرسال تظهر لك رسالة بأنه تمت العملية بنجاح، كما يظهر في الشاشة أدناه.



ملاحظات هامة:

- بعد تقديم طلب الصرف يوجد شاشة للموافقة على الصرف من قبل الوزارة المعنية.
- يتعين على الموظفين المستفيدين من برنامج حافز إرسال رقم الأيوان للضمان الاجتماعي عبر خدمة (آيوانك)، كما يمكن الاطلاع على البنوك وقنواتها المعتمدة في إرسال الأيوان للضمان الاجتماعي من خلال الضغط [هنا](#).

انتهى الدليل